



Das Kindergarten-Gebühren-Profil der Stadt Esslingen

Erneut ist im Auftrag der Zeitschrift ELTERN und der Initiative Neue Soziale Marktwirtschaft (INSM) ein bundesweiter Vergleich der Kindergartengebühren erstellt worden. Wissenschaftler der IW Consult GmbH haben dazu Daten aus den 100 größten Städten zusammengetragen und ausgewertet. Sie spiegeln den Stand des Kindergartenjahres 2009/2010 wider. Im Jahr 2008 wurde der erste INSM-ELTERN-Kindergartenmonitor veröffentlicht. Seitdem erfolgte Beitragssenkungen erscheinen als grün gefärbte Euro-Beträge. Erhöhungen sind rot markiert.




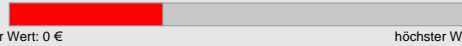
Die Stadt Esslingen liegt im Bundesland Baden-Württemberg und hat 91573 Einwohner.

Die Analyse erfolgte für vier Modellfamilien pro Stadt: Unterschieden werden zunächst zwei Familienkonstellationen:

- Eltern mit einem Kind im Alter von vier Jahren, das halbtags vormittags für eine Zeit von vier bis fünf Stunden in den Kindergarten geht.
- Eltern mit zwei Kindern (dreieinhalb und fünfeinhalb Jahre), die beide halbtags vormittags für eine Zeit von vier bis fünf Stunden in den Kindergarten gehen.

Zudem untersucht die Studie die Kitagebührensituation vor Ort für zwei Einkommensklassen:

1. Bezieher mittlerer Einkommen als Zweiverdienerhaushalte mit 45.000 Euro Bruttoverdiensten pro Jahr und
2. Bezieher hoher Einkommen als Zweiverdienerhaushalte mit 80.000 Euro Bruttoverdiensten pro Jahr.

Jahresbruttoeinkommen 45.000 €		Elternbeitrag/ Jahr	Rang
Einzelkind		834 € (+30 €)	51
Summe für zwei Kinder		1250 € (+50 €)	74
Jahresbruttoeinkommen 80.000 €		Elternbeitrag/ Jahr	Rang
Einzelkind		834 € (+30 €)	24
Summe für zwei Kinder		1250 € (+50 €)	35

Zusätzliche Informationen

Das Land Baden-Württemberg ermöglicht derzeit noch keine Beitragsfreistellung für die Betreuung von Kindergartenkindern.

Da in Esslingen ab dem 01.03.2010 die Elternbeiträge für das laufende Kindergartenjahr erhöht wurden, wurden der Jahresbeitrag anteilig auf Basis der Ende Februar 2010 geltenden Regelung und auf Basis der ab 01.03.2010 geltenden Regelung errechnet.